

令和6年度 全国学力・学習状況調査における 学習eポータル「まなびポケット」及びMEXCBT操作簡易マニュアル



まなびポケット



MEXCBT

メ ク ヒ ッ ト

まなびポケット
(エヌ・ティ・ティ・コミュニケーションズ株式会社)

2024/4/11版

1. [はじめに](#).....P.3
2. [システムにログイン（サインイン）](#).....P.5
3. [問題を配信する（教職員向け）](#).....P.7
4. [問題を解答する（生徒向け）](#).....P.13
5. [結果を確認する（教職員/生徒向け）](#).....P.15
6. [再実施をする\(必要な方のみ\)](#).....P.18
7. [FAQ](#).....P.22
8. [問い合わせ先](#).....P.26



よくあるご質問

<https://fastanswer.ed-cl.com/manabipocket/support/web/index.html>

1. はじめに

はじめに

ログイン
(サインイン)

問題を
配信する

問題を
解答する

結果を
確認する

再実施を
する



本資料は、令和6年度全国学力・学習状況調査のうち、オンライン実施でMEXCBTを使う調査等（生徒質問調査、経年変化分析調査及びその「操作練習」）に係る学習eポータル「まなびポケット」の操作手順に限って記載しています。

生徒質問調査、経年変化分析調査及び操作練習に関すること

※学力調査Webシステム等で提供されます

- 小学校調査Webシステム

URL : <https://www.gakuchousho.mext.go.jp>

- 中学校調査Webシステム

URL : <https://www.gakuchouchu.mext.go.jp>



MEXCBTに関すること



- MEXCBT運用支援サイト

URL : <https://support2.mexcbt.mext.go.jp/>



学習eポータル「まなびポケット」に関すること



- まなびポケット及びMEXCBT連携アプリマニュアルサイト

URL : <https://manabipocket.ed-cl.com/support/manuals/>

マニュアルサイト内 : [MEXCBT連携アプリ運用マニュアル](#)



重要

問題を配信する前に、
「年度更新」 作業を完了しておいてください。

- ※年度更新は、4月1日以降可能になります。
- ※万が一学力調査までに間に合わない場合は、下記表の「学力調査**後**に年度更新」をご確認ください。

年度更新案内サイト
URL: <https://manabipocket.ed-cl.com/support/annual-update>
年度更新マニュアル
URL: https://manabipocket.ed-cl.com/index.php/download_file/view/516/

年度更新	テスト配信対象 設定年度/学年	転入生の対応
学力調査 前 に年度更新	202 4 年度 中学 3 年生	2024度中学3年生のクラスに 所属させてください。
学力調査 後 に年度更新	202 3 年度 中学 2 年生	2023度中学2年生のクラスに 所属させてください。

絶対に
「問題配信期間中に年度更新はしない」
でください。

- ・ [運用マニュアル](#)P13を参照の上、年度更新前
の学年を選択してください。

2. システムにログイン(サインイン)する

はじめに

ログイン
(サインイン)問題を
配信する問題を
解答する結果を
確認する再実施を
する

まなびポケットへのログイン(サインイン)について

<https://ed-cl.com/>にアクセスして、まなびポケットのIDとパスワードを入力し、「ログイン」をクリックまたはタップし[MEXCBT連携アプリ]を選択してください。



左の二次元コード(QRコード)からも、ログイン(サインイン)画面にアクセスすることができます。

※ ID、パスワードは、ひとりひとり違います。
他の人と共用しないようにしてください。

2.1 学校コード入力

学校コード入力画面で、学校コードを入力します。



皆様(教職員・児童生徒)へお願い

まなびポケットへのアクセスが集中していることや、学校内での通信の集中による混雑で、一時的にログインがしづらい状態が発生する可能性があります。

少し時間をおいてから再ログインをしてみてください。

2.2 ID・パスワード入力

学校コード入力後、ユーザーID およびパスワードを入力しログインを行います。

ローカルログイン

マイクロソフト SSO

Google SSO

まなびポケットへのログイン（サインイン）について

2.3 MEXCBT連携アプリをクリックまたはタップ



ホーム画面にて、「MEXCBT連携アプリ」をクリックまたはタップし選択します。



皆様(教職員・児童生徒)へお願い

MEXCBT連携アプリへのアクセスが集中していることや、学校内での通信の集中による混雑で、一時的に起動しづらい状態が発生する可能性があります。
少し時間をおいてから再度MEXCBT連携アプリをクリックまたはタップしてみてください。

- サインインをすると、まなびポケットのホーム画面が表示されます。

- まなびポケットは教育委員会(学校設置者) から、各学校に対して、MEXCBTの問題を一斉配信することが可能です。実施日が同じ学校が複数ある場合、便利な機能になります。※学年ごとの配信になります。
- 特別な配慮が必要な児童生徒に配慮問題を配信する場合は、配慮問題配信用クラスにその他のクラスの所属設定をすることで可能です。

教育委員会(学校設置者)

一斉配信



3年生



[MEXCBT連携アプリ運用マニュアル](#)
P57~を参照ください
必ず受験日の前日までに配信設定
を完了してください

学校

クラス配信



3年1組

3年2組

3年3組

3年1組

3年2組

3年3組

本マニュアルにてご案内致します

配慮問題配信

配慮問題
配信用クラス

[特別な配慮が必要な生徒への問題配信方法](#)を参照ください

MEXCBT連携アプリでの配信設定について

3.1 ホーム画面の「テストの実施日を設定」を選択



まなびポケット MEXCBT連携アプリ ホーム画面



3.2 「新しいテストの設定」をクリック



まなびポケット MEXCBT連携アプリ 設定済みテスト一覧画面

設定済みテスト一覧画面右上の、「新しいテストの設定」を選択してください。

まなびポケットでの配信設定について

3.3テスト配信対象設定



受験情報設定ダイアログにて、「学年」「クラス」を設定し「次へ」を選択してください。

名称	受験情報設定
学年	テスト受検対象の学年を選択します。
クラス	テスト受検対象のクラスを選択します。

例. 中学校における生徒質問調査の配信

配信対象者	調査を実施する対象学級またはユーザーを選択します。 （令和6年度中学3年生のクラス・ユーザーに対して配信します。） 特別な配慮が必要な場合は、配信対象者を限定してください。
-------	--

3.4 中学校における生徒質問調査プログラムの検索について

※以下、その他の調査等についても手順は同じですが、問題の種類や名称等は、調査マニュアル等を参照してください。

検索画面が表示されたら、以下の条件で「検索」をクリックします。

タブ	: 問題の種類から選ぶ
問題の種類	: 【R6全国学調】_生徒質問調査_通常 又は 【R6全国学調】_生徒質問調査_配慮対応 ※経年変化分析調査については学力Webシステムにて確認にしてください
形式	: 複数問題形式



教科から選ぶ		問題の種類から選ぶ	
問題の種類 ※必須	【R6全国学調】_小学校経年_操作練習	形式 ※必須	<input checked="" type="radio"/> 複数問題形式 <input type="radio"/> 一問一答形式
学年	【R6全国学調】_小学校経年_操作練習	教科	
級	【R6全国学調】_小学校経年_操作練習_配慮対応		
タイトル	【R6全国学調】_中学校経年_操作練習		
	【R6全国学調】_中学校経年_操作練習_配慮対応		
	【R6全国学調】_生徒質問調査_通常		
	【R6全国学調】_生徒質問調査_配慮対応		
	【R6全国学調】_小学校経年調査_通常		
	【R6全国学調】_小学校経年調査_配慮対応		

検索

- 特別な配慮を必要としない場合は、問題の種類は通常版のみ（生徒質問調査なら「【R6全国学調】_生徒質問調査_通常」）を配信してください。
- 特別な配慮を必要とする生徒の実施については、各調査マニュアル等を参照してください。

まなびポケットでの配信設定について

3.5テストコース情報設定ダイアログにて、「テストコース名」「解答期間」を設定し、「設定」をクリック

設定済みテスト一覧

テスト名

解答期間

新しいテストの設定

設定前の注意点

テスト受験

停止

テストコース情報設定

*テストコース名: 令和6年度__生徒質問調査

*解答期間: 2024-02-18 12:00 → 2024-02-18 18:00

選択されている問題

【R5全国学調】__4月18日__通常

設定

キャンセル

例：開始 2024-02-18 12:00
終了 2024-02-18 18:00

選択したテストコース名

ホームに戻る

まなびポケット

例. 中学校における生徒質問調査の配信

※以下、その他の調査等についても手順は同じですが、設定するテストコース名称等は、調査マニュアル等を参照してください。

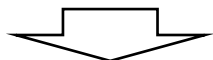
名称	生徒質問調査 の設定
テストコース名	「令和6年度 __生徒質問調査」と設定します。
解答期間	実施指定日の朝～夕方までを選択します。

教職員自身で事前に問題を確認するための配信設定について

ホーム画面の「テストの実施日を設定」を選択



まなびポケット MEXCBT連携アプリ ホーム画面



「テスト受検アイコン」をクリック



まなびポケット MEXCBT連携アプリ 設定済みテスト一覧画面

設定済みテスト一覧画面からテスト受検を行いたいテストコースを確認し、テスト名右端から二列目にある「テスト受検」のアイコンをクリックします。

任意のテストコースの「テスト受検」アイコンをクリックすると、別タブでMEXCBT（メクビット）が表示されます。適宜、画面の指示に従い、問題確認してください。

受検の際は絶対に生徒用の答案番号を利用せず、「答案番号」を利用して下さい。
(オンライン実施マニュアル参照)

※問題の確認(テスト受検)は一回のみになります、再度テスト確認をご希望の場合は「[3.問題を配信する](#)」を参照しテストコースを再配信してご確認ください。

解答する問題の選択について

- ・児童生徒は、まなびポケットにログイン（サインイン）をする。ホーム画面の「MEXCBT連携アプリ」をクリックします。
- ・テスト一覧から、配信されている「令和6年度__生徒質問調査」を選択します。

4.1 MEXCBT連携アプリをクリックまたはタップ

ホーム画面にて、「MEXCBT連携アプリ」をクリックまたはタップし選択します。



4.2 MEXCBT連携アプリ ホーム画面が表示されます。自分が解答するテストコースを選択してください。



皆様(教職員・児童生徒)へお願い

学年全体で一斉に受検するような場合は、システムに負荷がかかるためログイン処理などに時間を要する可能性があります。

テストカードの表示画面にアクセスできることを受験前に確認してから受検を開始してください。

答案番号の入力、問題への解答について

- テストカードをクリックまたはタップすると、答案番号を入力する画面が表示されます。
- 答案番号は、カメラを利用して二次元コードを読み取ることで入力できます。
- 答案番号を読み取り、「はじめる」をクリックまたはタップすると、調査プログラムが始まります。
- 画面の指示に従って、問題への解答を進めます。

※ 生徒質問調査および経年変化分析調査では、**個別の答案番号**を利用します。

※ 利用する答案番号や、進行の詳細等に関する留意事項については各調査マニュアル等を参照してください。

＜答案番号入力画面＞



＜問題解答画面例：1 ページ目＞



＜問題解答画面例：2 ページ目以降＞



画面が表示されたらすぐに動画再生ボタンをクリックしてください

＜解答時の留意事項＞

調査プログラムへの解答中は、途中でタブを閉じないように気を付けてください。
途中でタブを「×」で閉じてしまった場合は、学習eポータルから途中から開きなおすことが可能です。

途中でタブを閉じないこと！




確認する問題の選択について

5.1 ホーム画面の「テストの結果の確認」をクリック



まなびポケット MEXCBT連携アプリ ホーム画面



5.2 「詳細」をクリック

テスト結果一覧 2023年度									
テスト名	解答期間	配信対象 設定年度	学 年	クラス	配信状況	詳細			
基礎学力テスト①	2024/01/19 08:00 から 2024/01/19 23:59 ま で	2023	小4年	1組	● 配信済				
基礎学力テスト②	2023/10/27 17:51 から 2023/10/31 17:51 ま で	2023	中1年	1組	● 配信済				
基礎学力テスト③	2023/10/27 08:00 から 2023/10/27 23:59 ま で	2023	小1年	1組, 2組, 4組, さくら 組	● 配信済				
基礎学力テスト④	2023/10/26 21:34 から 2023/10/26 23:59 ま で	2023	小1年	1組, 2組, 4組, さくら 組	● 配信済				
基礎学力テスト⑤	2023/10/29 00:00 から 2023/10/31 23:59 ま で	2023	小1年	1組, 2組, 4組, さくら 組	● 配信済				

受検結果を確認したいテスト名右端「詳細」欄のグラフのアイコンをクリックしてください。

まなびポケット MEXCBT連携アプリ テスト結果一覧画面

確認する問題の選択について

5.3 結果を確認する

メニュー

PME01 MEXCBT学校 1年1組先生

テスト名：基礎学力テスト①
解答期間：2023/10/27 08:00 から 2023/10/27 23:59 まで 解答人数：2 / 6人 平均スコア：3 / 29点

生徒一覧
CSV出力

先生ポータルへ

児童生徒の受検結果				教職員の受検結果			
氏名	学年	クラス	初回受検	テスト実施状態	解答日時	スコア	答案
1年1組生徒1	小1年	1組	-	未着手			
1年1組生徒2	小1年	1組	済	解答中	2023/10/27 10:03 から 2023/10/27 10:04 まで	2 / 29点	答案を見る
1年1組生徒3	小1年	1組	済	完了	2023/10/27 10:05 から 2023/10/27 10:06 まで	4 / 29点	答案を見る
1年1組生徒4	小1年	1組	-	解答中	2023/10/27 10:07 から		
1年1組生徒5	小1年	1組	-	未着手			
1年1組生徒5	小1年	2組	-	未着手			

←前に戻る

🏠ホームに戻る

まなびポケット

まなびポケット MEXCBT連携アプリ テスト結果詳細一覧画面

グラフのアイコンをクリックすると、各児童生徒の一覧が表示されます。

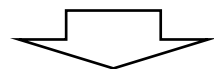
解答が完了した児童生徒の答案は、右端「答案」欄の「答案を見る」をクリックして確認することができます。

テスト実施状態は、未着手・解答中・完了の3種類です。

確認する問題の選択について

5.4 テスト一覧の「テスト結果を見る」をクリック

児童生徒は、まなびポケットの「MEXCBT連携アプリ」のテスト一覧から、「テスト結果を見る」を選択します。



5.5 テスト結果一覧の「答案を見る」をクリック

テスト名	テスト実施状態	解答開始	解答日時	スコア	答案
handa_テスト - ① 全国学力調査 小4国語	完了	2023/01/19 08:00 から 2023/02/15 12:00 まで	2023/01/19 09:29 から 2023/01/19 09:30 まで	1 / 15点	答案を見る
確認校2校handa_20230118 - ① 全国学力調査 小4国語	完了	2023/01/19 08:00 から 2023/01/26 11:59 まで	2023/01/20 16:08 から 2023/01/20 16:08 まで	1 / 15点	答案を見る
共通テスト_handa_02230117 - ① 全国学力調査 小4国語	完了	2023/01/18 08:00 から 2023/02/28 23:59 まで	2023/01/18 10:08 から 2023/01/18 11:10 まで	0 / 15点	答案を見る
1年1-2組確認_handa_02230117 - ① 全国学力調査 小4国語	完了	2023/01/18 00:00 から 2023/03/15 23:59 まで	2023/01/18 16:17 から 2023/01/18 16:17 まで	0 / 15点	答案を見る

「テスト結果一覧」の画面で「答案を見る」がクリックまたはタップできるようであれば、最後まで完了しています。解答内容（音声データ）を確認する場合は、「答案を見る」をクリックします。

確認する問題の選択について

- 受検当日に欠席した児童生徒を対象に、別日に再受検を実施する場合は、以下2つの方法からお選びください。
- 【A】再受検対象の児童生徒所属クラスに、テストコースを再配信する
 - 【B】再受検者用にクラスを作成し、再受検対象児童生徒を再受検者用クラスに「その他クラス」として所属後、再受検者用にテストコースを再配信する

6.A.1 再受検対象児童生徒所属クラスに、テストコースを再配信する

本マニュアルP.8問題を配信する（教職員向け）と同様の手順になります。
テストコース名は下記の例のように再受検用と分かるように設定することをおすすめします。

6.A.2 再受検者用にクラスを作成し、再受検対象児童生徒を再受検者用クラスに「その他クラス」として所属後、再受検者用にテストコースを再配信する



まなびポケットログイン後、左下のアカウントマークを選択し、ユーザー管理を選択する。

「クラス設定」を選択後、下部の「クラスの追加」を選択

6.B.1 再受検者用クラスを作成する

3年

1年

2年

3年

高2年

全校

先生

特別支援学級

野球

高3年

1年

3組	2022年度	削除
共通	2022年度	削除
共通	2022年度	削除
ひまわり組	2022年度	
MEXCBT再受	2022年度	

クラスの追加

保存

まなびポケット サービスデスクから

サービスデスクへようこそ 🐼 田中先生:

初回ログインありがとうございます！ みなさんをサ:

再受検対象学年を選択し、クラス名(任意)を入力し、右下の「保存」を選択します。

名称	受検情報設定
学年	テスト再受検対象の学年を選択します。
クラス	テスト再受検対象のクラス名を入力します。(例)MEXCBT再受検用クラス

6.B.2対象児童生徒をその他クラスに所属させる

ユーザー管理 | 汐留学院

2022年度 現在の年度
2022/04/01 ~ 2023/03/31

ユーザー設定 (2022/04/01 ~ 2023/03/31)

すべて 管理者 先生 児童・生徒 保護者

1件選択中 クラス編成

<input type="checkbox"/>	表示名 ユーザーID	氏名	役割
<input checked="" type="checkbox"/>	田中太郎 demos002		student

ユーザー設定選択後、
対象児童生徒にチェックボックスを選択する



ユーザー管理 | 汐留学院

2022年度 現在の年度
2022/04/01 ~ 2023/03/31

ユーザー設定 (2022/04/01 ~ 2023/03/31)

すべて 管理者 先生 児童・生徒 保護者

1件選択中 クラス編成

<input type="checkbox"/>	ホームルームクラスを設定	氏名	役割
<input checked="" type="checkbox"/>	その他クラスに追加		student
<input type="checkbox"/>	その他クラスから削除		student

クラス編成を選択後、
「その他クラスに追加」を選択する

6.B.3対象児童生徒をその他クラスに所属させる

その他クラスに追加

1年1組	1年2組	1年3組	1年MEXCBT再受検者用	1年さくら組
1年たんぽぽ組	1年ひまわり組	2年1組	2年2組	2年3組
3年1組	3年2組	3年3組	先生共通	全校共通

期間: 2022年度

キャンセル 追加

parent 2021年度～ (なし)

作成した再受検者用クラスを選択後、
「追加」を選択

以降の手順は本マニュアル[P.8問題を配信する（教職員向け）](#)と同様に作成した再受検者用クラスにテスト配信をお願いいたします。

FAQ よくあるご質問

<https://fastanswer.ed-cl.com/manabipocket/support/web/index.html>

Q1. 転入生が来た場合はどうすれば配信できますか？

A1. 転入生をテストを配信済みのクラスに所属させることによって、受検可能になります。

Q2. 教職員により事前に問題を受検することはできますか？

A2. できます。
詳細は、本マニュアル[P12「3.問題を配信する\(教職員向け\)」](#)をご覧ください。

Q3. 特別な配慮が必要な生徒への配信をおこなう方法がありますか？

A3. あります。
詳細は、[特別な配慮が必要な生徒への問題配信方法](#) をご参照ください。

Q4. テストコースを削除したい場合はどうすればいいですか？

A4. 配信前であれば、テスト一覧より削除できます。
配信中であれば、テスト期間の終了日時を現在時刻より前に変更すると児童生徒画面の「テスト一覧」からテストコースの表示がなくなります。
「設定済みテスト一覧」画面の右列「修正」より、変更可能になります。

Q5. 年度更新が全国学力調査の実施前に完了しないのですが、どうしたらいいのでしょうか？

- A5. 2024年度中学3年生に配信する場合、「中学2年生」を選んで配信してください。
ただし、注意事項がありますので、本マニュアル[P.4](#)を必ずご参照の上、行ってください。

Q6. 受検期間中に誤って年度更新作業を実施してしまったのですが、どうすればよいですか？

- A6. 次ページのお問い合わせ窓口より、まなびポケットサービスデスクにお問い合わせください。

Q7. 教育委員会用に作った教育委員会学校でも、質問紙調査、経年調査の問題は、実施できますか？

- A7. 実施できません。
問題を実施できるのは、「質問紙調査、経年調査」を実施する予定の实在する中学校のみです。
教育委員会が、動作確認をするために作った学校のMEXCBT管理機能で、「質問紙調査、経年調査」の問題を検索すること、および配信することはできません。

Q8. 「質問紙調査、経年調査」調査マニュアルに書いている内容について、まなびポケットサービスデスクに質問できますか？

- A8. まなびポケットサービスデスクでは、まなびポケットの操作についてご案内をしております。そのため、「質問紙調査、経年調査」調査マニュアルに記載されている内容について、ご不明な点がある場合は、「質問紙調査、経年調査」調査マニュアルに記載された小学校、中学校調査コールセンターにお問い合わせください。

Q9.パソコン・タブレットの対応ブラウザを確認したい

A9.	○：対応（各ブラウザの最新バージョンに対応）	×	非対応
	<ul style="list-style-type: none">・ Microsoft Edge・ Google Chrome・ Apple Safari	・	<ul style="list-style-type: none">・ Microsoft Internet Explorer11・ Mozilla Firefox

対応ブラウザのバージョンが「最新」と表示されていない場合は、質問調査や経年変化分析調査が実施できない可能性がありますので、設置管理者にアップデートについて相談してください。なお、iPad miniやスマートフォン等の小さい画面サイズには対応していません。

※動作しないなどの場合は、各調査マニュアルやFAQ等もご確認ください。

Q10.調査プログラムにアクセスできない（フィルタリングの解除のドメインを確認したい）

A10.	MEXCBT関連	https://*.mexcbt.mext.go.jp
	まなびポケット(学習eポータル)関連	https://*.ed-cl.com

これまでにMEXCBTを使用したことがあれば、通常、再度の設定は不要ですが、端末やネットワーク機器の更新があった場合や転入等により新たに使用する端末が増えた場合には、設定が必要となることがあります。

Q11.調査プログラムの内容を教職員が確認・解答したい場合の設定

- A11.
- ・ 配信した問題（調査）プログラムの内容を教職員が確認・解答したい場合は、問題配信時の設定で「自分に配信する」をチェックしてください。（本簡易マニュアル「3. [問題を配信する（教職員向け）](#)」参照）
 - ・ **ただし、経年変化分析調査のみ、非公開の問題であることから、問題プログラムの確認はできません。**
 - ・ **教職員が確認のために問題（調査）プログラムに接続をする際には、必ず各調査マニュアルに記載されている教職員用の番号を使用してください。児童生徒用の学習eポータルアカウントや答案番号は絶対に使用しないでください。**
 - ・ 問題（調査）プログラムの確認が可能な時期は、各調査マニュアルをご確認ください。

Q12.ログイン時にエラー画面が出て、まなびポケットにアクセスできません。どうすればよいですか？

- A12. まなびポケットへのアクセスが集中していることや、学校内での通信の集中による混雑で、一時的にログインがしづらい状態が発生する可能性があります。少し時間をおいてから再ログインをしてみてください。

Q13. MEXCBT連携アプリを起動できません。どうすればよいですか？

- A13. MEXCBT連携アプリへのアクセスが集中していることや、学校内での通信の集中による混雑で、一時的に起動しづらい状態が発生する可能性があります。少し時間をおいてから再度MEXCBT連携アプリをクリックまたはタップしてみてください。

Q14. クラス設定や年度更新をしたが、MEXCBTに反映されていません。

- A14. MEXCBT連携アプリへの反映に1時間程度の時間を要します。
反映されない場合は1時間以上経過後、一度MEXCBT連携アプリのブラウザタブを閉じて、再度ホーム画面からMEXCBT連携アプリにアクセスするようお願いいたします。

学習eポータル「まなびポケット」に関する質問

このマークがある画面



目印

<質問例>

- ・まなびポケット学習eポータルのアカウントが届かない。
- ・まなびポケット用学習eポータルのログインURL がわからない。
- ・まなびポケット用学習eポータルにログインしようとするとエラーになる。
- ・まなびポケット用学習eポータルからの問題の検索・配信・解答操作がわからない。

MEXCBTに関する質問

このマークがある画面



目印

配信設定に関すること

<質問例>

調査問題を検索しようとする際、または配信された問題を開こうとする際に接続エラーになる。

※ フィルタリング等、自治体の設定による場合は教育委員会にて対応

実施内容に関すること

<質問例>

- ・調査に使う問題がどれか分からない。
- ・マニュアルに書いてある動作と違い、実施に支障がある。

生徒質問調査（中学校）、経年変化分析調査及び操作練習に関すること

<質問例>

- ・実施日程を変更したい。
- ・実施要領や関連資料の内容について聞きたい。
- ・答案番号に関することがわからない。

エヌ・ティ・ティ・コミュニケーションズ株式会社

お問い合わせフォーム

<https://fastanswer.ed-cl.com/manabipocket/support/web/form106.html>
(受付：24時間/サポート対応時間：平日 9 時から 17 時)



お問い合わせフォームQRコード



よくあるご質問

<https://fastanswer.ed-cl.com/manabipocket/support/web/index.html>



各学校様の学校管理者にてお取りまとめの上、ご連絡させていただきますようお願いいたします。

※弊社お問い合わせ先電話番号は、まなびポケットご利用開始の際(開通時)に学校管理者宛にお伝えさせていただいております。

オンライン学習システム推進コンソーシアム

(事務局：株式会社内田洋行 教育総合研究所)



mexcbt-info@uchida.co.jp

MEXCBT コールセンター



03-5541-1301 (受付時間 平日 9 時～17 時)

小学校調査コールセンター



03-6311-7488 (受付時間 平日 9 時～18 時)

中学校調査コールセンター



03-6700-4200 (受付時間 平日 9 時～18 時)

小学校調査Webシステム (調査マニュアルを掲載しています)

<https://www.gakuchousho.mext.go.jp>

中学校調査Webシステム (調査マニュアルを掲載しています)

<https://www.gakuchouchu.mext.go.jp>

各調査マニュアルの巻末Q&Aもご参照ください。